

# AVESİS

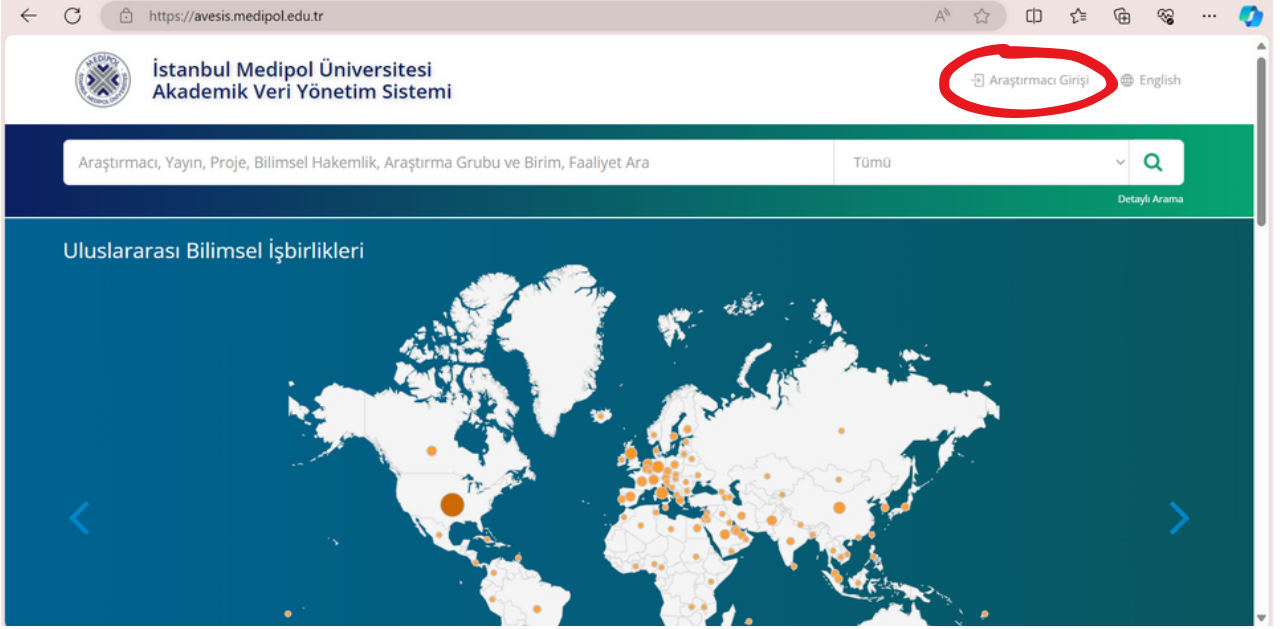
Akademik Veri Yönetim Sistemi

[avesis.medipol.edu.tr](http://avesis.medipol.edu.tr)



## AVESIS'E ERIŞİM

[avesis.medipol.edu.tr](https://avesis.medipol.edu.tr) adresine giriş yapın.



Sağ üst köşede yer alan “**Araştırmacı Girişi**”ne tıklayın.

Medipol uzantılı mail adresinizin “@medipol.edu.tr” kısmı hariç olan isim bölümünü **Kullanıcı Adı** kısmına yazın.

...

**Şifreniz** güncel Mebis şifreniz olacaktır.

# KULLANICI PROFİLİ

**İstanbul Medipol Üniversitesi Akademik Veri Yönetim Sistemi**

**Genel Bilgiler**

**Yayın** 515 **Atıf (WoS)** 4172 **H-İndeks (WoS)** 40 **Atıf (Scopus)** 8440

**H-İndeks (Scopus)** 47 **Tez Danışmanlığı** 27 **Açık Erişim** 23

**BM Sürdürülebilir Kalkınma Amaçları**

**Yıllara Göre Yayın ve Atıf Sayıları**

**Araştırmacı ID'leri** **Alternatif İsimler**

**Kayıt**

- ★ Sayfanın solunda yer alan seçeneklerden ilgili başlıkları açabilir ve doldurulması gereken alanlara ulaşabilirsiniz.
- ★ Profil fotoğrafı
- ★ Kurum bilgisi, iletişim ve ünvan ayarlarını buradan düzenleyebilirsiniz.
- ★ Yayın sayıları atıf sayıları vb. bilgileri buradan görebilirsiniz.
- ★ BM Sürdürülebilir Kalkınma Araçları
- ★ Yıllara göre yayın ve atıf sayıları grafiği
- ★ Araştırmacı ID'leri ve alternatif isim ayarları



## YAYIN GİRİŞİ

Kullanıcı profilinin sol tarafındaki seçeneklerden “Yayınlar” açılır.



Buradan girişini yapacağınız yayın türünü seçmeniz gerekecektir.










## MAKALE GİRİŞ ÖRNEĞİ;

Makaleler						Yardım	
						+ Yeni Kayıt	
						Ara	
#	Tümü	Tümü	Tümü	Yayın Künyesi	Faaliyeti Kişisel Sayfamda Göster		
1	Uluslararası	Tam Makale	2023	<b>Innovative Equivalent Elastic Modulus Based Stress Calculation Methodology for Reinforced Concrete Columns</b> Puan ŞEN Z., MANGIR A. Buildings , cilt.13, sa.8, 2023 (SCI-Expanded)	<input type="checkbox"/> Evet	<a href="#">Detay</a>	
2	Uluslararası	Tam Makale	2023	<b>Markov Chain transition probability modeling of radon gas records and future projection possibility determination</b> Puan Bilici A., Kulaçlı F., Bilici S., ŞEN Z. Journal of Atmospheric and Solar-Terrestrial Physics , cilt.244, 2023 (SCI-Expanded) 	<input type="checkbox"/> Evet	<a href="#">Detay</a>	
3	Uluslararası	Tam Makale	2023	<b>Longitudinally and laterally trench supporting subsurface dam innovative design procedures</b> Puan Şen Z. WATER SUPPLY , cilt.23, sa.2, ss.821-835, 2023 (SCI-Expanded)	<input type="checkbox"/> Evet	<a href="#">Detay</a>	
4	Uluslararası	Tam Makale	2023	<b>Hydrological Methodology Evolution for Runoff Estimations at Ungauged Sites</b> Puan Şen Z. Water (Switzerland) , cilt.15, sa.4, 2023 (SCI-Expanded)	<input type="checkbox"/> Evet	<a href="#">Detay</a>	

Makale girişinde makale seçeneğine tıklandığında önceden girişi yapılmış makaleler burada listelenir.

Yeni makale girişi yapmak için sol üst köşedeki “+Yeni Kayıt”a tıklanır.

Yayın Ekleme

 Scopus	 PubMed
 YÖKSİS	 Crossref
 arXiv	 ORCID
 TRDİZİN	 WoS Starter
 Manuel Makale Ekle	

Makale tarandığı veri tabanı aracılığıyla sistemlerden Wos, Scopus, Pubmed, YÖKSİS vb. otomatik olarak çekilebilir.

...

Bunun dışında ilgili makaleyi “Manuel Makale Ekle” seçeneği ile de ekleyebilirsiniz.




**Bildiriler de aynı şekilde eklenebilir. Kitap, kitapta bölüm, bilirkişi raporu, ansiklopedide konu eklemek için kayıt YÖKSİS’ten çekilebilir ya da manuel olarak eklenir. Diğer yayınların doğrudan manuel olarak eklenmesi gerekmektedir.**


Örneğin Web of Science’ta taranan bir yayını sisteme eklemek için yeni kayıt sekmesine tıklandıktan sonra “WOS Starter” a tıklanır.

WoS Starter Yayın Sorgulama

Yayın yılı hariç en az bir alan doldurulmalıdır.

★ Basit Arama | 🔍 Detaylı Arama

Doi Numarası: 10.1016/j.cmpb.2012.12.005 

WoS Erişim Numarası: WOS:000329262200005 

Basit arama seçeneğiyle yayının DOI numarası ya da WOS erişim numarasıyla eklenebilir ya da detaylı aramadan yazar adı, WOS researcher ID, ORCID, dergi adı, yayının başlığı, kurum ya da yayın yılı bilgileri ile WOS’ta arandıktan sonra gelen yayın listesinden ilgili yayın bulunup profile eklenebilir.

Manuel makale eklemek için makalenin yayın bilgisi, yazarları, özet & dosyası, istatistik ve atıfları gerekli tüm alanların bilgisi eklenerek sisteme kaydedilir. Zorunlu alanlardan herhangi birinin bilgisi girilmezse kayıt tamamlanamayacaktır.

Makale Ekleme Yardım

1 Yayın Bilgisi 2 Yazarlar 3 Özet & Dosya 4 İstatistik 5 Atıflar

Doi Numarası

Nitelik ☒ Uluslararası ☐ Ulusal

Derginin Türü \*

Makalenin Türü \*

Makale Başlığı \*  ☒ İngilizcesi de aynı

Araştırma Alanı \*  ☒ Seçiniz

Makalenin Dili \*

Özel Sayı

Basım Türü

Basım Tarihi \*

Derginin Adı \*

Derginin Tarandığı İndeksler

**Veri tabanlarından araştırmacı ID'leri ile yayın tespit edip profile eklemek pratik bir yöntemdir fakat veri tabanında aynı yazara birden fazla ID atanması durumunda karışıklığa sebep olabilmektedir. Yazarların bu duruma dikkat etmeleri gerekmektedir.**